

PROJECTTEAM

Ontwikkelende bouwer

AALBERTS

Henri Pleizier en Gonnie Weterings

Zorgontwikkelaar



Sven Louwers

Zorgexploitant



Architect

> mulderblauw

Jelmer Tilstra





- Aalberts Ontwikkeling by maakt onderdeel uit van Aalberts Bouwgroep.
- 140 medewerkers
- Klantwens tot realiteit brengen
- Familiebedrijf
- 350 jaar ervaring

Meer weten over Aalberts?

Bekijk dan onderstaande video:

https://www.aalbertsbouw.nl/over-aalberts/



Zorgwoningcomplex Melkpad | Hilversum



Aan het Melkpad in Hilversum realiseerden wij een complex met zorgwoningen voor Aedifica mede op initiatief van Martha Flora. De zorgresidentie is ontwikkeld door Aalberts Ontwikkeling. Het bestaande gebouw is behouden, maar is ingrijpend verbouwd aan zowel de buiten- als binnenzijde. Het pand is getransformeerd naar een hedendaagse woonzorglocatie voor senioren met een hoge zorgbehoefte, in het bijzonder met een dementie-indicatie. Met het oog op de ligging in de woonwijk zijn buurtbewoners al in een vroeg stadium betrokken bij de ontwikkelplannen.







Landgoed de Wulpenhorst | Zeist



De monumentale buitenplaats Wulperhorst heeft een nieuwe bestemming gekregen. Het landhuis is door Aalberts in bouwteamverband gerestaureerd en getransformeerd naar een woonvoorziening bestaande uit 25 woonzorgstudio's. In het nieuwe koetshuis heeft Aalberts negentien luxe revalidatie hotelkamers gerealiseerd. De werkzaamheden zijn uitgevoerd in opdracht van Panta Rhei HealthCare en de gebruiker is Valuas Zorggroep.



Bosch en Duin | Biltseweg 6: een nieuw thuis voor ouderen met dementie of een fysieke beperking











Wonen bij September en Compartijn realiseren kleinschalige woonhuizen waar ouderen op een kwalitatieve en liefdevolle manier oud kunnen worden.



Inmiddels zijn er 25
woonhuizen van
September of
Compartijn in
verschillende delen van
Nederland en worden
er op verschillende
plaatsen nieuwe
woonhuizen
gerealiseerd.







Voor wie?



- Ouderen
- Dementie (bij September en Compartijn)
- Fysieke beperkingen (bij Compartijn)
- Zelfstandig wonen is niet meer mogelijk
- CIZ-indicatie 4/5/6
- Levensloopbestendig
- Van AOW tot boven modaal





Een thuisgevoel

- Eigen vertrouwde huisarts
- Open woonhuizen: bewoners kunnen zelf naar buiten
- Aandacht voor wat wél mogelijk is
- Gezamenlijke woonkamers, eetkeuken, tuin en terras
- Samen boodschappen doen, koken, wandelen, tuinieren
- Klein huisdier? Dat kan in overleg







Leefplezier

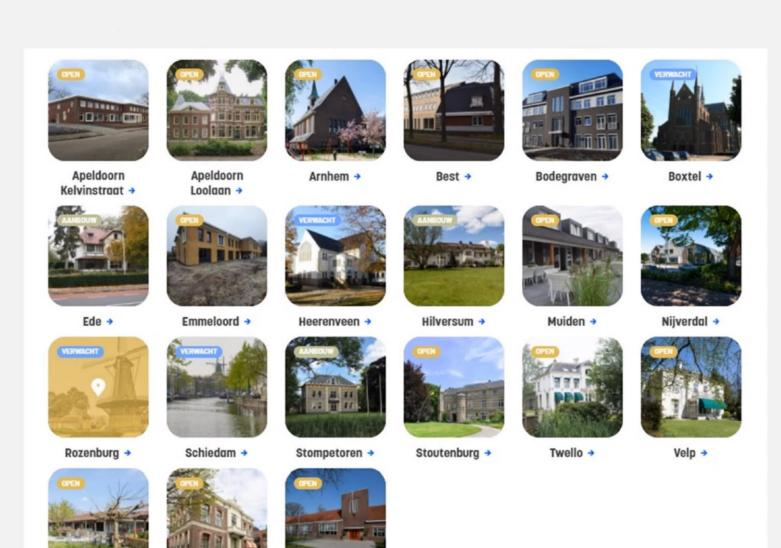
- Persoonsgerichte zorg
- Levensloop wordt in kaart gebracht: het verhaal van de bewoner staat centraal (verlangens, identiteit, leefplezier)
- Oprechte aandacht voor wensen bewoners
- Verhalen zijn basis voor onze dagelijkse zorg
- Leefplezierplan







Alle September woonhuizen



0,





Wageningen >

Witmarsum >

Zevenaar >


Blijf op de hoogte

- www.wonenbijseptember
- www.compartijn.nl
- Wij zijn ook te vinden op facebook en LinkedIn.
- Vragen of meer informatie?
 Stuur een mail naar
 communicatie@wonenbijseptember.nl





LOCATIE LUCHTFOTO



INFORMATIE BIJEENKOMST DE TERP - BOSCH & DUIN

LOCATIE

BESTAANDE SITUATIE



LOCATIE

OMGEVING











LOCATIE

INFORMATIE BIJEENKOMST

DE TERP - BOSCH & DUIN

BESTEMMINGSPLAN & STEDENBOUW



KADERS STEDENBOUW

Valgens het bestemmingsplan bestaat de kavel uit de bestemmingen bos en maatschappelijke voorzieningen. Waaronder ook maatschappelijke voorzieningen in de vorm van zorgwoningen. Het plan valt dus binnen het bestemmingsplan, waarvoor een reguliere voorbereidingsprocedure geldt.

Den Dolder Zuid, Bosch en Duin en Huis ter Heide Noord, Geconsolideerde versie type plan bestemmingsplan eigenaar Gemeente Zeist

status geconsolideerd (24-01-2014)

Plekinfo

enkelbestemming:
Maatschappelijk

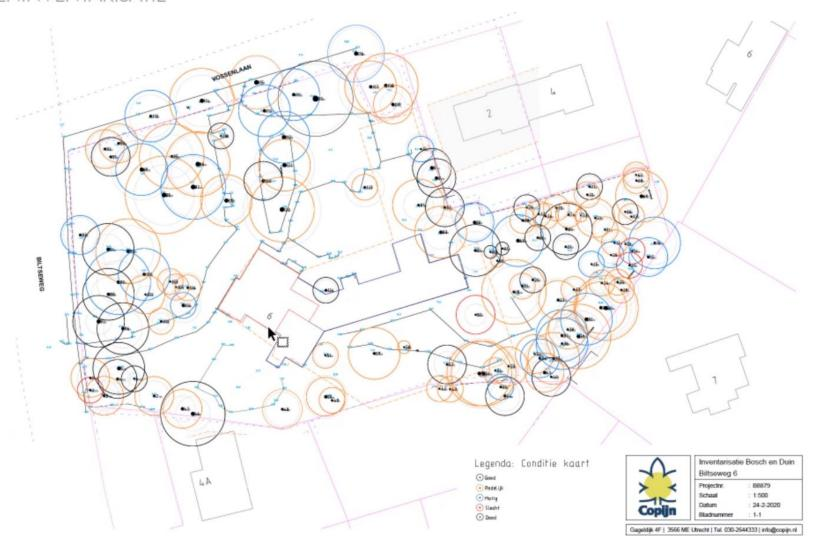
bouwvlak

maatvoering:
maximum
bebouwingspercentage: 50%

maatvoering:
• maximum bouwhoogte: 9 m
• maximum goothoogte: 6 m
enkelbestemming: Bos - Tuin

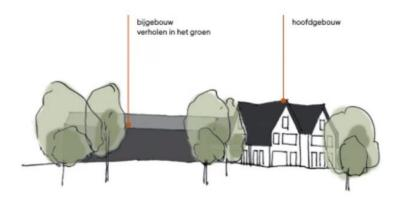
KADERS BESTEMMINGSPLAN

LOCATIE BOMENINVENTARISATIE INFORMATIE BIJEENKOMST DE TERP - BOSCH & DUIN



UITGANGSPUNTEN

PROGRAMMA & ONTWERP



UITGANSPUNTEN

- · Aansluiten bij de schaal van de buurt.
- · Behoud deling voor- en achterbouw.
- Behouden van zoveel mogelijk bestaande bomen.

PROGRAMMA

Woongroep A

28 zorgeenheden kamer met aparte slaapkamer en badkamer. gemeenschappelijke ruimtes woonkamers, woonkeuken, bibliotheek.

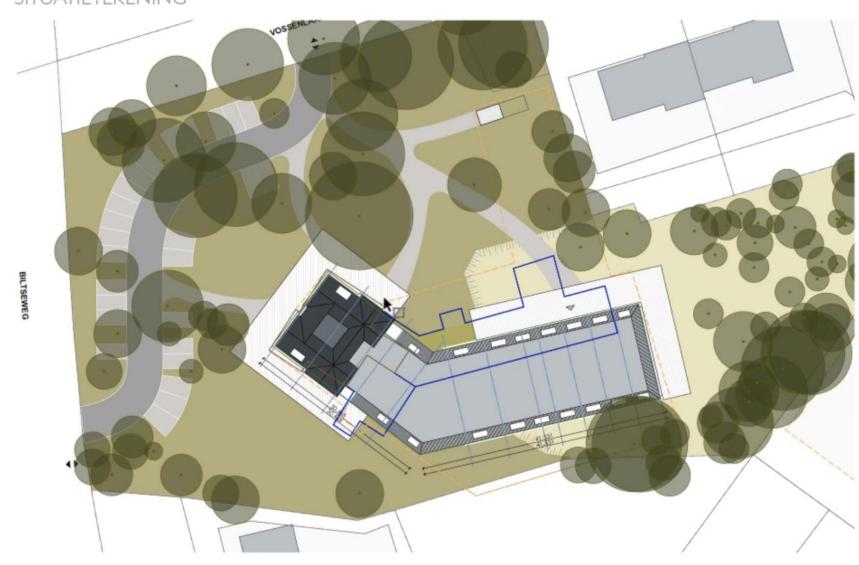
Woongroep B

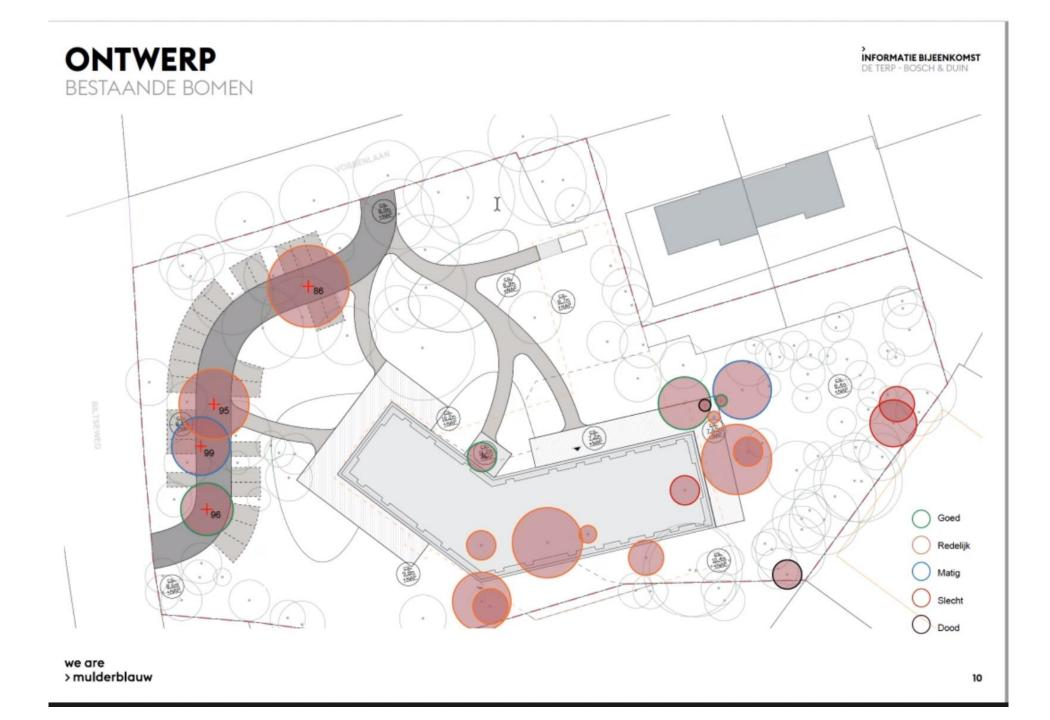
24 zorgeenheden kamer met separate badkamer. gemeenschappelijke ruimtes woonkamers, woonkeuken.

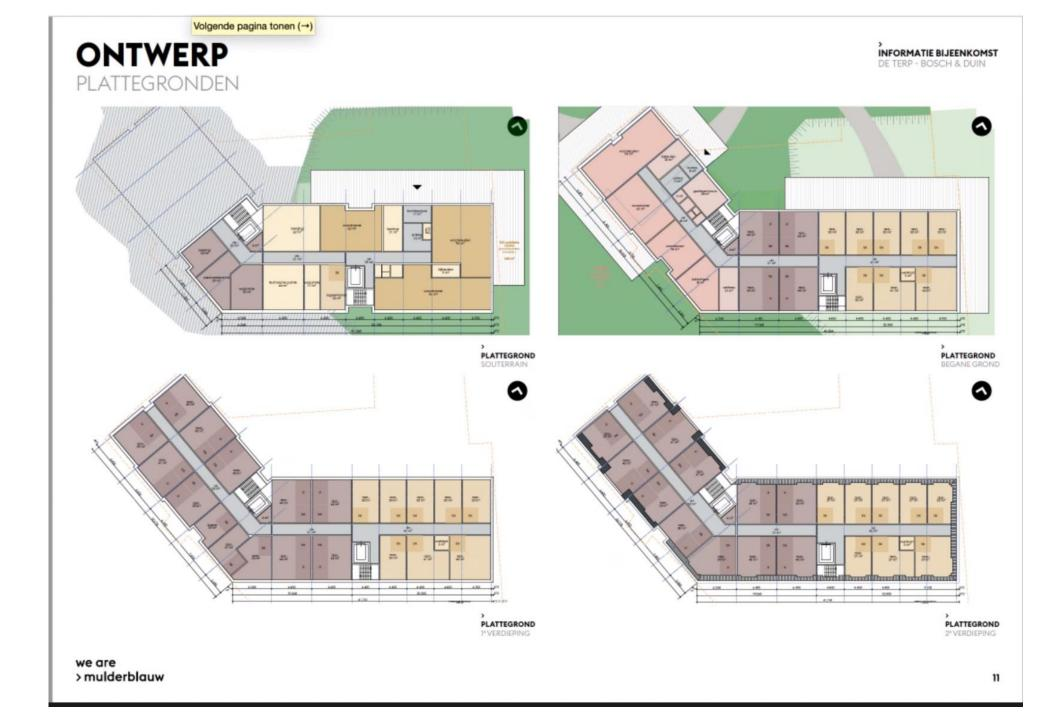
26 parkeerplaatsen.

INFORMATIE BIJEENKOMST DE TERP - BOSCH & DUIN

ONTWERP SITUATIETEKENING

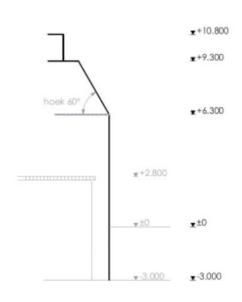


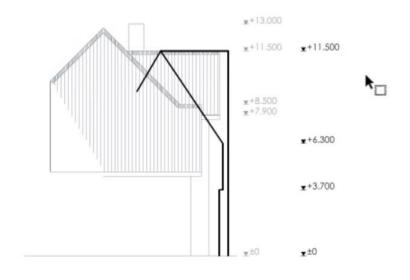




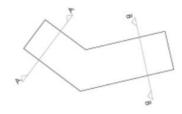
DOORSNEDES BESTAAND & NIEUW

INFORMATIE BIJEENKOMST DE TERP - BOSCH & DUIN









IMPRESSIE

INFORMATIE BIJEENKOMST DE TERP - BOSCH & DUIN

SCHETS



INFORMATIE BIJEENKOMST DE TERP - BOSCH & DUIN

IMPRESSIE



ARCHITECTUUR

INFORMATIE BIJEENKOMST DE TERP - BOSCH & DUIN

MATERIALEN



OMGEVING

INFORMATIE BIJEENKOMST DE TERP - BOSCH & DUIN

BOSBEPLANTING



















Narcissus 'Thalia'

Scilla mischtschenkoana

oana

we are

> mulderblauw

INFORMATIE BIJEENKOMST DE TERP - BOSCH & DUIN

BILTSEWEG 6 BOSCH EN DUIN



Aalberts Ontwikkeling BV Nieuw-Loosdrechtsedijk 105 1231 KN Loosdrecht

we are > mulderblauw

Mulderblauw architecten Overgoo 6 2266 JZ

Leidschendam

071 517 73 11 2932@mulderblauw.nl www.mulderblauw.nl

